

# ペディグラス新システム

受講者用 <第1版>

株式会社uluca  
2022年07月25日発行

## 目次

01 システム概要	3
02 新規アカウント作成	4
03 ログイン	8
ログイン	8
パスワード忘れた	10
ログイン情報不明	10
04 ユーザー情報登録	11
05 マイページ概要	17
06 セミナー申込	19
ペディグラス本部で受講	22
トレーナー先生で受講	33
受講履歴	44
07 症例提出	45
症例手数料購入	45
症例作成	53
症例提出	57
08 ペディグラス会員申込	62
09 商品注文	67
注文履歴	78
10 お問い合わせ	80

本マニュアルの内容は今後のシステムアップデートによりレイアウトや機能が変更になる場合がございます(2022年7月25日 現在)

## 01 システム概要

本システムでは各受講生ごとにアカウント、マイページを作成し、セミナーの申込、症例の提出、商品の発注を行います

本システムはパソコン、タブレット、スマートフォンのブラウザでお使いいただくことができます

また基本的にどのブラウザ(Google Chrome、Microsoft Edge、FireFox、Safariなど)にも対応しておりますが、GoogleChrome最新版を推奨しております

※本マニュアルの画像はスマートフォンのイメージになります

### ※注意事項

・本システム導入後はセミナーの申込、症例の提出、商品の発注等のお手続きは本システムを通じて行われますので、あらかじめご了承ください。(従来の書類のやり取りは廃止となります)

・システムの入力項目について  
入力項目の中に「※」マークの付いたものは必須となりますので、入力しなければ登録することができません

・マイページのアクセス  
マイページのへは下記URLよりアクセスできます  
<https://my.pediglass.net>

・お気に入り登録  
本システムのURLをお気に入りに登録することで、アクセスの度にURLを入力する手間を省くことができます。 各ブラウザのお気に入り登録手順

「Google Chrome」 <https://onl.la/LSX3A2r>

「Microsoft Edge」 <https://onl.la/BUkzuzt>

「FireFox」 <https://onl.la/UR4eSHS>

「Safari」 <https://onl.la/bnei25g>

## 新規アカウント登録

本システムの利用にあたり新規アカウントの作成を行います



・ 既にアカウント登録済みのメールアドレスは登録できません

## 新規アカウント登録

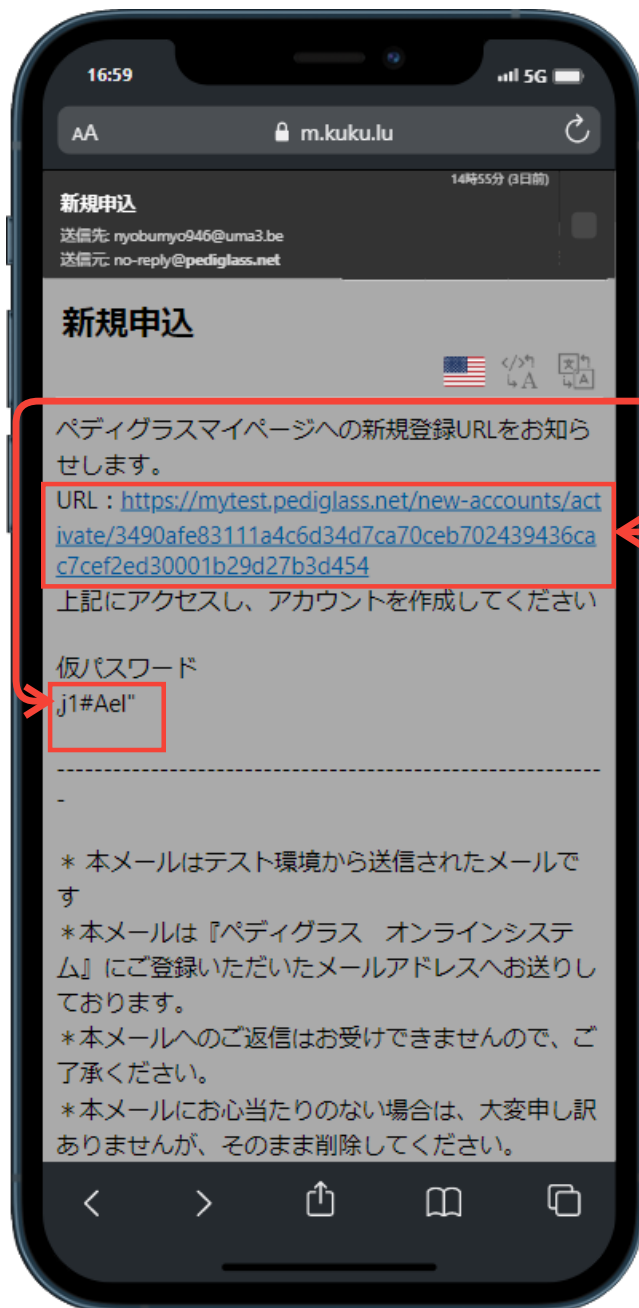


入力されたメールアドレスにメールが送られます

確認メールが届いているかご確認ください

## 新規アカウント登録

### パスワード再設定



左記の画面の内容でメールが届きます

4 仮パスワードに記載されているパスワードをコピーしてください

5 URLに記載されているリンクを押下後に次頁の画面が表示されます

## 新規アカウント登録

### パスワード再設定



6 先ほど 4 でコピーした内容をペースト(貼り付け)します

7 新しいパスワード入力します

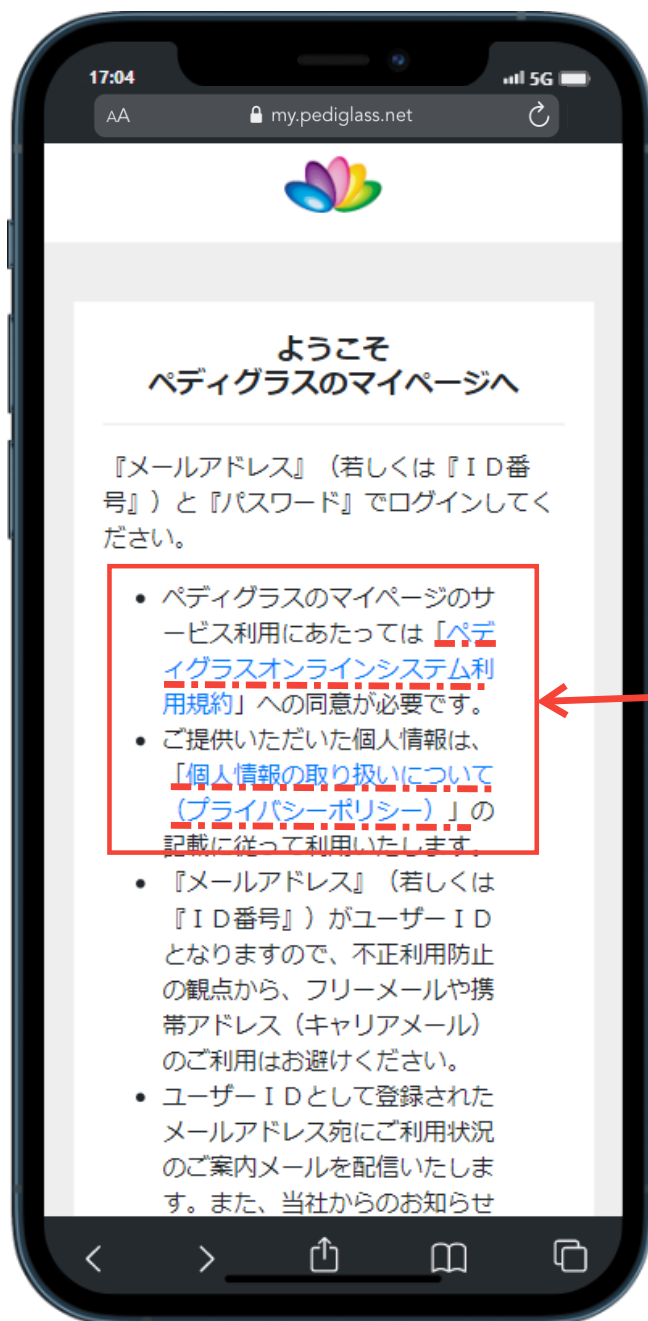
8 確認のため、パスワードを再入力します

9 登録ボタンを押下します

- ・ パスワードは8文字以上で大文字、小文字、数字、記号の全てを含む必要があります
- ・ 入力欄右のアイコン押下で入力したパスワードを確認することができます

# ログイン

## 初回ログイン



- ① 以下をクリックし、内容を確認してください
- ・「ペディグラスオンラインシステム利用規約」
  - ・「個人情報の取り扱いについて（プライバシーポリシー）」



# ログイン

## 初回ログイン



1 規約内容確認後、チェックボックスにチェック（同意する）を入力してください

2 メールアドレス入力してください

3 パスワード入力してください

4 ログインボタンを押下後、ユーザー情報登録に移動します

## ログイン

ログイン（2回目からのログイン画面）

新規作成されたアカウントでシステムへログインします



① ご登録いただいたメールアドレス  
又はID番号を入力してください

② 新しく設定したパスワードを入  
力してください

③ 新しく設定したパスワードを入  
力してください

・ パスワードを忘れた方はこちらをご参  
照ください

・ ログイン情報がわからない方はこちら  
をご参照ください

## ユーザー情報登録

### ユーザー情報新規登録

17:17 5G

AA my.pediglass.net

### アカウント新規登録

お客様情報

お名前※

ふりがな※

生年月日※

メールアドレス※

携帯

顔写真※

書類送付先 ☒ 自宅 ☐ 勤務先

自宅

〒※

都道府県※

1 「お名前」は全角で入力してください

2 「ふりがな」は全角で入力してください

3 「生年月日」はカレンダーから選択してください

メールアドレスは新規アカウント登録時のメールアドレスが表示さ

4 「携帯」は半角数字で入力してください

5 「顔写真」は登録ボタンをクリックし、登録済みの写真、または写真を撮ってください

6 「書類送付先」を選択してください

- ・ 「※」で表示されている入力項目は必須項目となります
- ・ アカウント情報登録後は生年月日を変更することはできません
- ・ 18歳未満は登録できないため、当年から18年未満の年は選択できません
- ・ 既に登録されている携帯番号は登録できません
- ・ 書類の送付先選択によって必須入力項目が変わります

## ユーザー情報登録

### ユーザー情報新規登録

※「自宅」を選択場合

7 自宅の「〒」、「都道府県」、「住所」は入力が必要です

13:48 my.pediglass.net

書類送付先 ☒ 自宅 ☐ 勤務先

自宅

〒※ 例) 532-0011

都道府県※

住所※

ビル・建物名

電話

勤務先

勤務先名

〒 例) 532-0011

都道府県

住所

ビル・建物名

電話

職業

役職 ☒ 勤務者 ☐ 経営者

※「勤務先」を選択場合

7 勤務先の「勤務先名」、「〒」、「都道府県」、「住所」は入力が必要です

13:52 my.pediglass.net

書類送付先 ☐ 自宅 ☒ 勤務先

自宅

〒 例) 532-0011

都道府県

住所

ビル・建物名

電話

勤務先

勤務先名※

〒※ 例) 532-0011

都道府県※

住所※

ビル・建物名

電話

職業

役職 ☐ 勤務者 ☒ 経営者

## ユーザー情報登録

### ユーザー情報新規登録

17:17 5G

AA my.pediglass.net

勤務先

勤務先名

〒 例) 532-0011

都道府県

住所

ビル・建物名

電話

職業

役職 ☒ 勤務者 ☐ 経営者

ペディグラスをお知りになったきっかけ ※

お客様

メモ

戻る 確認画面へ

8

「ペディグラスをお知りになったきっかけ」を選択してください  
きっかけの詳細はメモ欄にご入力ください（任意）

9

「確認画面へ」ボタンクリックで下図の画面になります

## ユーザー情報登録

### 登録内容確認

17:44 5G

AA my.pediglass.net

### 確認画面

お客様情報

お名前	山田 杏奈
ふりがな	やまだあんな
生年月日	2000-01-01
メールアドレス※	pyobano@nekochan.fr
携帯	090-1234-5678
顔写真	登録済み

自宅

〒 532-0011

都道府県 大阪府

住所 大阪市淀川区西中島

ビル・建物名 花原第2ビル1階

電話 06-6379-3352

勤務先

勤務先名	未登録
〒	未登録
都道府県	未選択
住所	未登録
ビル・建物名	未登録
電話	未登録
職業	未選択

## ユーザー情報登録

### 登録内容確認

17:44 5G

AA my.pediglass.net

電話 06-6379-3352

勤務先

勤務先名 未登録

〒 未登録

都道府県 未選択

住所 未登録

ビル・建物名 未登録

電話 未登録

職業 未選択

役職 ☒ 勤務者 ☐ 経営者

ペディグラスをお知りになったきっかけ ※ お客様

メモ 未登録

戻る 登録

9 入力した内容に問題がなければ登録ボタンをクリックしてください

- ・ 氏名、生年月日、顔写真は登録後、変更できません
- ・ 登録後に変更をご希望の際は以下へご連絡ください  
「ペディグラス本部 06-6886-5268  
ガイダンスに沿って⑨番を押してください」

## ユーザー情報登

ユーザー情報登録完了



ユーザー情報を登録完了した時点に  
こちらの画面が表示される

「はい」ボタンを押下と以下のセミ  
ナー一覧画面が表示されます

「いいえ」ボタンを押下とホーム画  
面へ移動します



## マイページ概要



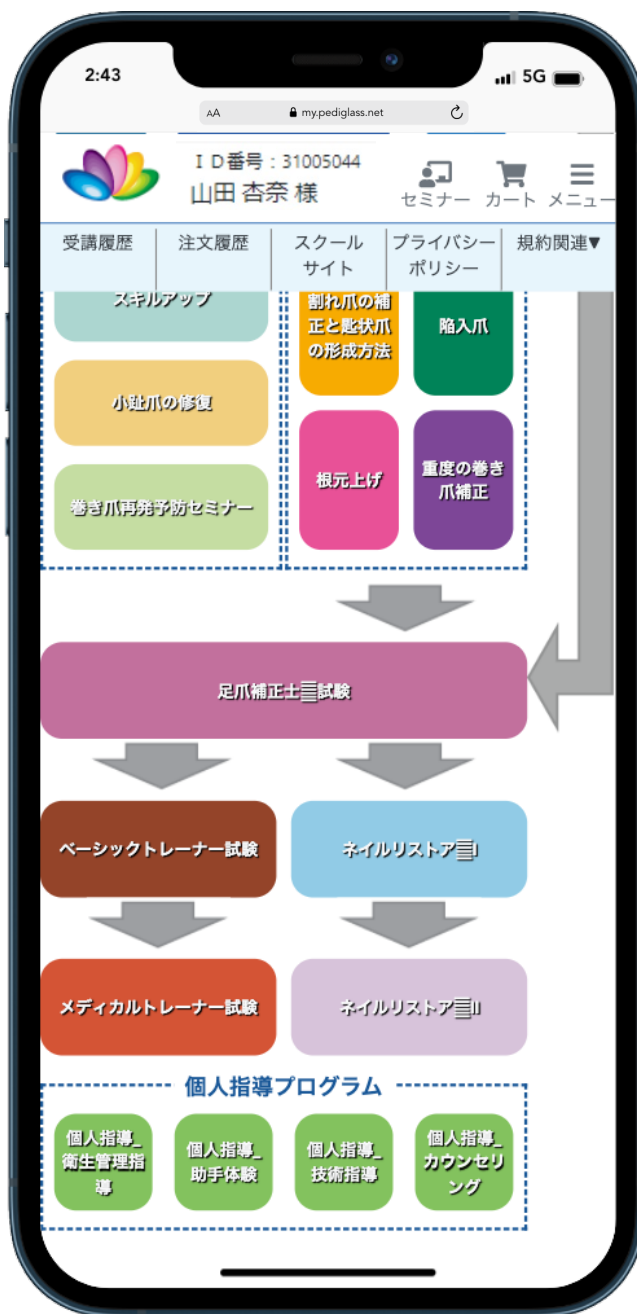
## マイページ概要

	<a href="#">1</a> ホーム画面へ移動
セミナー申込	<a href="#">11</a> セミナーの申込受付
	<a href="#">2</a> 受講履歴
	<a href="#">14</a> セミナー明細
	<a href="#">8</a> 症例提出
会員	<a href="#">12</a> 会員案内
	<a href="#">13</a> 会員のお知らせ
商品発注	<a href="#">9</a> 商品注文
	<a href="#">3</a> 注文履歴
お知らせ	<a href="#">7</a> お知らせ
	<a href="#">10</a> メッセージ
その他	<a href="#">4</a> スクールサイト
	<a href="#">5</a> プライバシーポリシー
	<a href="#">6</a> 規約関連
	<a href="#">11</a> ユーザー情報
	<a href="#">13</a> パスワード変
	<a href="#">14</a> お問い合わせ

# セミナー申込

## セミナー一覧

ご希望のセミナーをクリックしてください



## セミナー申込

### セミナー申込

※パーシックコース申込の場合



1 セミナー名をクリック押下、セミナー  
明細画面(次頁)が表示されます。

## セミナー申し込み



2 「申込手続きへ」をクリックして、  
手続きしてください

## セミナー申込

受講スクール選択

※ペディグラス本部で受講のケース



3 「ペディグラス本部で受講する」をクリックして、日程を選択画面が表示されます。

## セミナー申込

### セミナー受講日選

※ペディグラス本部で受講のケース

17:54 my.pediglass.net

ID番号: 31005044 山田 杏奈 様

受講履歴 注文履歴 スクール サイト プライバシー ポリシー 規約開達

セミナー申込 価格は全て税込です

☒ 巻き爪補正ベーシック

日程を選択してください。

- ☐ 2022/08/03(水) 10:00 ~ 18:00 受講料: 38,500円 大阪会場
- ☐ 2022/08/07(日) 10:00 ~ 18:00 受講料: 33,000円 大阪会場
- ☐ 2022/09/08(木) 10:00 ~ 18:00 受講料: 38,500円 大阪会場

さらに先の予定を見る▼

他のセミナーも申し込む▼

セミナー一覧に戻る 申込

4 ご希望の日程を選択してください

「さらに先の予定を見る」ボタンを押すと本セミナーの開催日時が全て確認可能

「他のセミナーも申し込む」ボタンをクリックした場合、他セミナーの選択も可能

5 「申込」をクリックしてください

## セミナー申込

セミナー申込手続き

※ペディグラス本部で受講場合



6 「申し込み手続きへ進む」ボタンをクリック押下、カートに入れます



## セミナー申込

### セミナー申込手続き

※ペディグラス本部で受講場合

The screenshot shows a mobile web browser interface for 'my.pediglass.net'. The user is logged in as '山田 杏奈 様' (Ms. Yamanaka Anna). The page title is '申し込み手続き' (Application Procedure) with a note '価格は全て税込みです' (Prices include all taxes). Under 'セミナー名' (Seminar Name), the selected seminar is '巻き爪補正ベーシック' (Toenail Correction Basic), which is highlighted with a red box and a red arrow pointing to a blue callout box. The seminar details listed are: Date/Time: 2022/08/03(水) 10:00 ~ 18:00, Venue: 大阪会場 (Osaka Venue), and Fee: 38,500円. Below this, the 'お支払方法' (Payment Method) section shows '振込' (Bank Transfer) selected. At the bottom, there are three buttons: 'セミナー一覧へ戻る' (Return to Seminar List), '確認画面へ' (Go to Confirmation Screen), and '削除' (Delete). The '削除' button is highlighted with a red box and a red arrow pointing to a blue callout box. The 'セミナー一覧へ戻る' button is also highlighted with a red box and a red arrow pointing to a blue callout box. A red arrow points from the top of the page to a blue callout box. Another red arrow points from the top right to a blue callout box. A red arrow points from the bottom right to a blue callout box.

選択したセミナー数が表示されま

こちらを押して、セミナー申し込み手続きしてください

申込案内が表示されます

選択したセミナーを削除したい場合、こちらをチェックして、「削除」ボタンを押してください

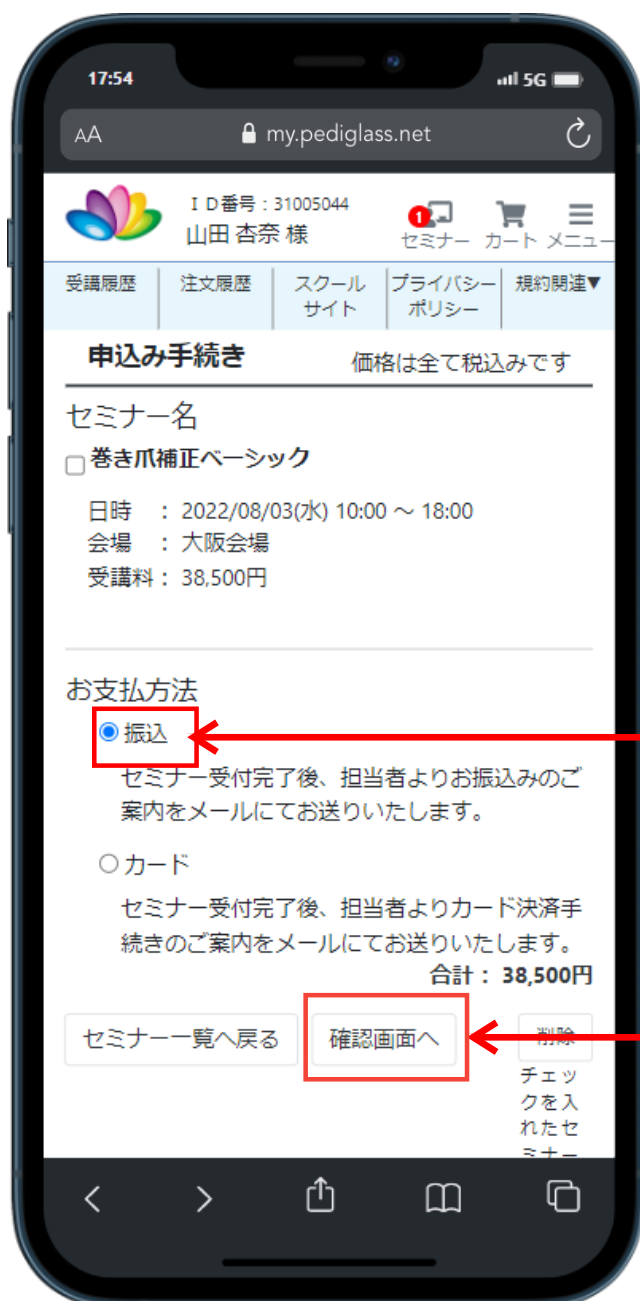
他のセミナーも一緒に申し込む場合、「セミナー一覧へ戻る」ボタンを押して、選択してください

## セミナー申込

### セミナー申込手続き

※ペディグラス本部で受講のケース

※「お支払い方法」が振り込みの場合



7 「振込」を選択してください

8 「確認画面へ」をクリック後、最終確認画面へ遷移します

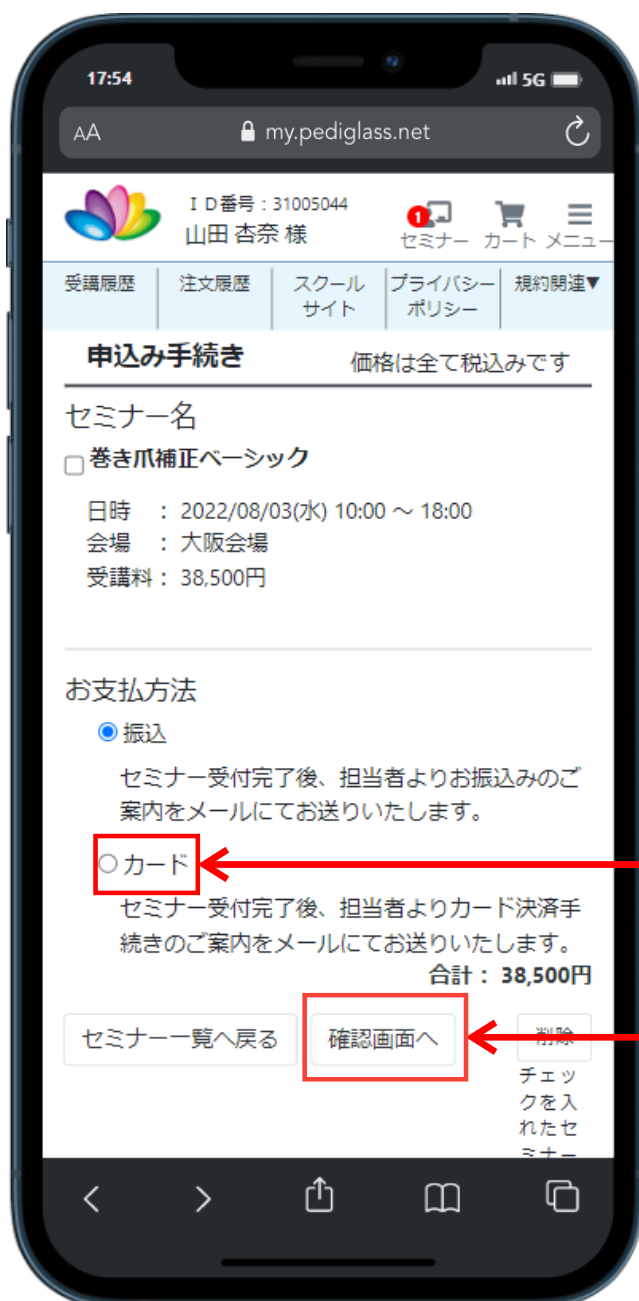
- ・ 申込完了後、担当者から連絡致します
- ・ 振込金額、振込先をメール、またはマイページからお知らせしますので、その前にお振込みなさらぬようお願いいたします

## セミナー申込

### セミナー申込手続き

※ペディグラス本部で受講のケース

※「お支払い方法」がカードの場合



7 「カード」を選択してください

8 「確認画面へ」をクリック後、最終確認画面へ遷移します

- ・ 申込完了後、担当者から連絡致します
- ・ 振込金額、振込先をメール、またはマイページからお知らせしますので、その前にお振込みなさらぬようお気をつけください

## セミナー申込

### セミナー申込確認

※ペディグラス本部で受講のケース



申込内容、お支払い方法をご確認いただき、問題なければ「規約」ボタンをクリックして、次のページへ遷移します

・規約に同意されない場合、「申込」することができません

## セミナー申込



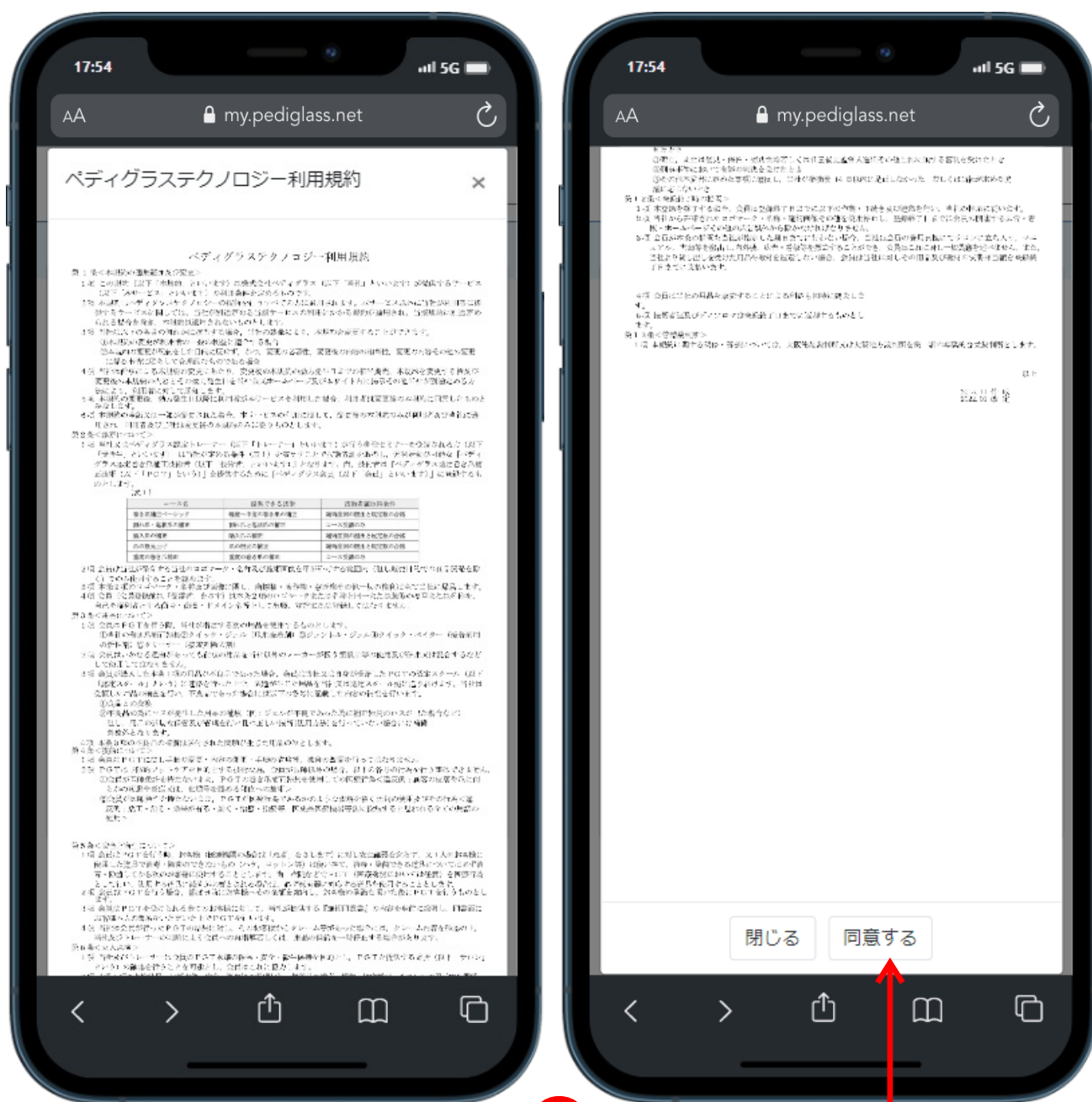
規約に同意されない、又は顔写真が未登録場合、左図の画面が表示されます

ペディグラステクノロジー利用規約に同意いただかなければセミナーの申し込みはできません

顔写真が未登録であればこちらで登録してください

## セミナ一申込

## 規約内容確認



10

「ペディグラステクノロジー利用規約」内容をご確認のうえ、「同意する」ボタンをクリックしてください

- ・規約の内容について、ご不明な点がございましたら本部までご連絡お願いいたします
- ・同意いただかなければシステムがご利用いただけません、何卒ご理解のほど宜しくお願いいたします

## セミナー申込



「同意する」ボタンを押下後、左図の画面になります

11 「申込」ボタンから申込を行います

## セミナー申込



「申込」ボタンを押下後に、左図の画面になります

「×」または、「ホームへ戻る」クリックでホーム画面へ戻ります

- ・この時点ではまだセミナーの申し込みは完了しておりません、ペディグラスから連絡をお待ちください
- ・メール、又はお電話にて連絡致します、必要確認してください
- ・マイページのホーム画面、及び受講履歴メニューから今回申込された内容をご確認頂けます



## セミナー申込

受講スクール選択

※ペディグラス本部以外で受講のケース（他スクール）



「全国のトレーナー一覧を見る」をクリックするとスクールの情報を確認できます

## セミナー申込

受講スクール選択

※ペディグラス本部以外で受講のケース（他スクール）



## セミナー申込

受講スクール選択

※ペディグラス本部以外で受講のケース（他スクール）



4

トレーナーの写真をクリックしますと、下図の画面になります

## セミナー申込

### 受講スクール選択

※ペディグラス本部以外で受講のケース（他スクール）



5

トレーナーの情報をご確認いただき、「このトレーナーへ申込」をクリックしますと、下図の画面になります

## セミナー申込

### 受講スクール選択

※ペディグラス本部以外で受講のケース（他スクール）



「他のセミナーも申し込む」ボタンをクリックでこちらのトレーナーが教えられるセミナーがご確認頂けます  
他のセミナーも一緒に申し込む場合、チェックを入れてまとめて申し込むことができます

5 「申込」ボタンをクリックすると画面上部のセミナーアイコンへ追加されます

## セミナー申込

### 受講スクール選択

※ペディグラス本部以外で受講のケース（他スクール）

15:57 my.pediglass.net

ID番号: 31005043 山本 彩 様

セミナー カート メニュー

受講履歴 注文履歴 スクール サイト プライバシー ポリシー 規約関連▼

**申込み手続き** 価格は全て税込みです

セミナー名

☐ 巻き爪補正ベーシック

スクール情報

ペディグラス埼玉北区

住所 : さいたま市北区土呂町1-15-18 あひか 第一ビル2階4号室

電話番号 : 0487-82-9210

公式HP : <https://xn--w8j388kj4esznq40a.com/seminar>

日程・受講料は担当スクールより連絡いたします

セミナー一覧へ戻る 確認画面へ 削除

チェックを入れたセミナーを削除

6 「確認画面へ」ボタンクリックで下図の画面になります

他のセミナーも一緒に申し込む場合、「セミナー一覧へ戻る」ボタンを押して、選択してください

選択したセミナー数が表示されます

こちらを押して、セミナー申し込み手続きしてください

申込したセミナーの内容が表示されます

選択したセミナーを削除する場合、こちらをチェックして、「削除」ボタンを押してください

・お支払い方法、受講場所、料金についてはトレーナーにご確認ください

## セミナー申込

### 最終確認

※ペディグラス本部以外で受講のケース（他スクール）



7 申込内容をご確認いただき、問題なければ「規約」ボタンをクリックしてください  
次のページへ遷移します

・規約に同意されない場合、「申込」することができません

## セミナー申込



規約に同意されない、又は顔写真が未登録場合、左図の画面が表示されます

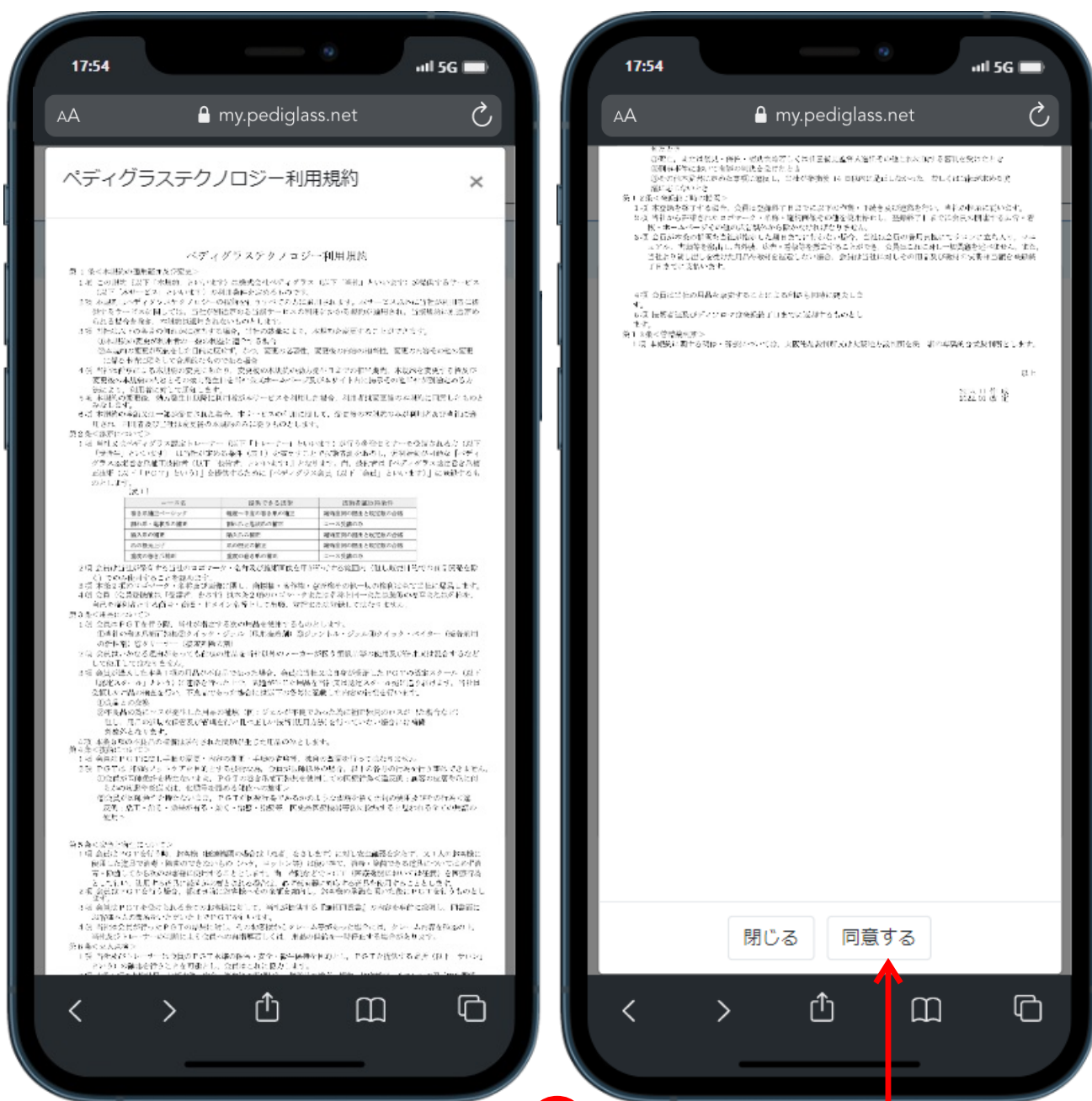
8 ペディグラステクノロジー利用規約に同意いただかなければセミナーの申し込みはできません

顔写真が未登録であればこちらで登録してください



# セミナー申込

## 規約内容確認

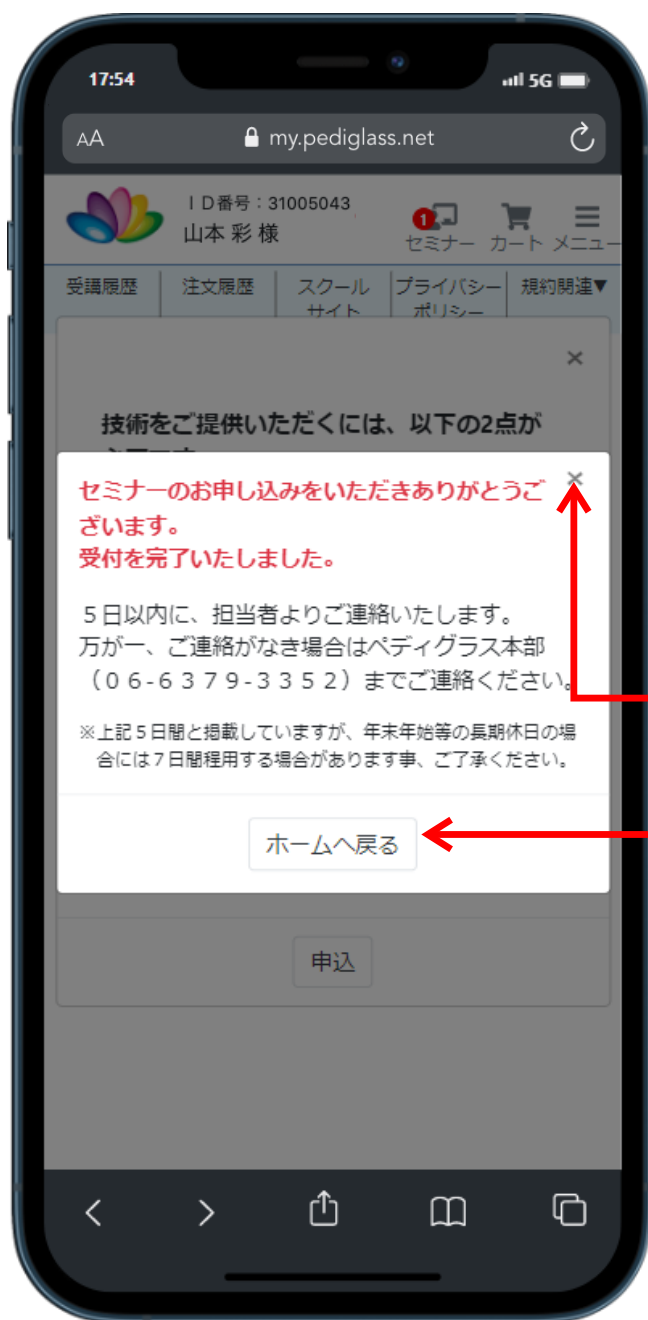


9

「ペディグラステクノロジー利用規約」内容をご確認のうえ、「同意する」ボタンをクリックしてください

- ・規約の内容について、ご不明な点がございましたら本部までご連絡お願いいたします
- ・同意いただかなければシステムがご利用いただけません、何卒ご理解のほど宜しくお願いいたします

## セミナー申込



「申込」ボタンを押下後に、左図の画面になります

「×」または、「ホームへ戻る」クリックでホーム画面へ戻ります

- ・ トレーナーさんから連絡が届くまでにセミナー申込完了ではありません
- ・ 登録したメール、又は電話番号後に連絡が届きますので、必要確認してください
- ・ マイページのホーム画面、受講履歴メニューから申し込みしたセミナーの状況も確認可能ですので、ご確認ください

## セミナー申込

申込手続き完了



セミナー申し込み完了後はこちらのホーム画面のセミナー申込の下にメッセージが届きますので必ずご確認ください

申込内容はこちらからご確認ください

・ 申込後は基本キャンセルできません、キャンセルをご希望の際はペディグラス本部まで（☎9☎59685675）ご連絡お願いいたします

# セミナー申込

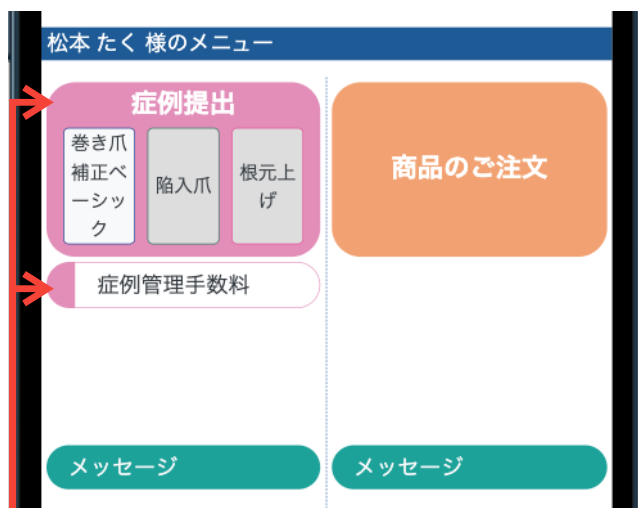
## セミナー受講履歴



状態は「申込済」、「受講済」で表記されます  
受講後は再受講のボタンが表示され、こちらから  
再受講することが可能です

受講した日から1年間は再受講ができます、再受  
講ボタン、またはホーム画面から申し込むことが  
可能です

## 症例提出



1 こちらから症例キット  
を購入してください

「症例提出のお手続き」を押下  
後、以下の画面が表示されます  
※提出した症例の状態はこちらで  
確認することができます

受講したセミナーの再受講申し込  
みはこちらから手続きができます

## 症例提出

### 症例手数料購入



2

ご希望の商品を選択して、「ご購入手続きへ進む」ボタンをクリックしますとお支払い方法の選択画面が表示されます

## 症例提出

### 症例手数料購入

※お支払い方法が振込の場合



3 お支払いは「振込」を選択します

4 問題がなければ「確認画面へ」ボタンをクリックしてください

- ・ カードはVISA、Master、JCB、AmericanExpress、DinersClubがご利用できます
- ・ お支払いは決済の都度変更できます
- ・ 振込手数料はご負担くださいますようお願いいたします

## 症例提出

### 症例手数料購入

※お支払い方法がカードの場合



3 お支払いは「カード」を選択します

「クレジットカード情報の登録」をクリックしてカード情報を入力します



## 症例提出

### 症例手数料購入

10:22 5G

AA my.pediglass.net

I D 番号 : 31005044  
山田 杏奈 様

セミナー カート メニュー

### クレジットカード情報登録

カード番号

カード名義人

期限  
2022 年 1

セキュリティコード

☒ 次回もこのカードを使用

キャンセル 登録

情報を登録してください

VISA  
MasterCard  
AMERICAN EXPRESS  
Diners Club INTERNATIONAL  
JCB

カード番号を入力してください

カードの名義を入力してください

カードの期限を入力してください

セキュリティコードを入力してください

次回も同じカードを使用される場合は「次回もこのカードを使用」のチェックを入れてください  
不要の場合はチェックなしで登録します

登録ボタンをクリックしますと以下の画面が表示されます

## 症例提出

### 症例手数料購入



4

問題がなければ「確認画面へ」ボタンをクリックしてください

## 症例提出

### 症例手数料購入

※お支払い方法が「振込」の場合

※お支払い方法が「カード」の場合



決済を変更される場合、「変更」ボタンをクリックしてください

内容をご確認のうえ、問題なければ  
「購入する」ボタンをクリックします

## 症例提出

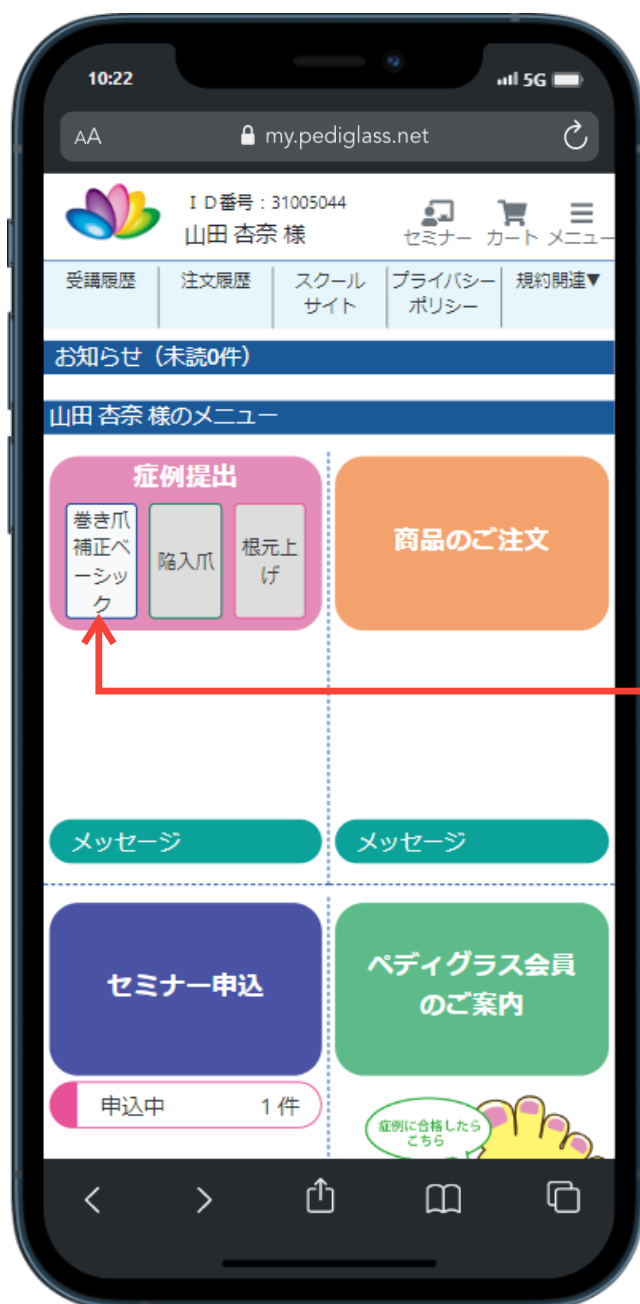
### 症例手数料購入



「OK」ボタン押下後、お振込みの場合  
ホーム画面にお振込み案内のメッセージ  
が届きます

購入後は「注文履歴」画面にてご確認い  
ただけます

## 症例提出



- ・ 症例提出ができる状態になりましたら、ボタンが押下できるようになります
- ・ こちらをクリックしますと以下の画面のように症例の写真をアップロードすることができます

## 症例提出

11:06 5G

AA my.pediglass.net

巻き爪補正ベーシック

○右 ○左

※写真1枚貼付ごとに画面下部の「保存」ボタンを押して都度保存を行ってください。

施術前 施術後

正面からの画像

正面

写真ライブラリ

写真を撮る

ファイルを選択

感想及び質問

回答欄

1 「右」、「左」を選択してください

2 こちらをクリックして、写真ライブラリから選択、又は写真を撮って、登録してください

3 気になること、または質問等ございましたら、こちらにご入力ください

## 症例提出



4

写真をアップロードした後にサイズ、位置の修正ができます

## 症例提出



設定した写真は左図のように表示されます



## 症例提出

0:00 5G

AA my.pediglass.net

押して都度保存を行ってください。

施術前 施術後

取り付け側からの画像 (右側、左側各1枚)

真上からの画像

感想及び質問

回答欄

閉じる 保存 送信

一時保存をする場合は「保存」をクリックしてください

提出する全ての写真が揃いましたら「送信」ボタンをクリックして提出します

## 症例提出



一時保存した症例についてはこちらから引き続き作成できます

作成中の症例を削除したい場合、こちらをクリックしてください

## 症例提出



こちらから症例作成画面に遷移できます

提出中の症例はこちらからご確認いただけます

添削完了の症例はこちらからご確認いただけます

## 症例提出



こちらで合格までの条件が表示されます、またクリックにて症例提出画面へ遷移します

## 症例提出



こちら押下後に下図の画面が表示されます



合格した症例数はこちらからご確認できます

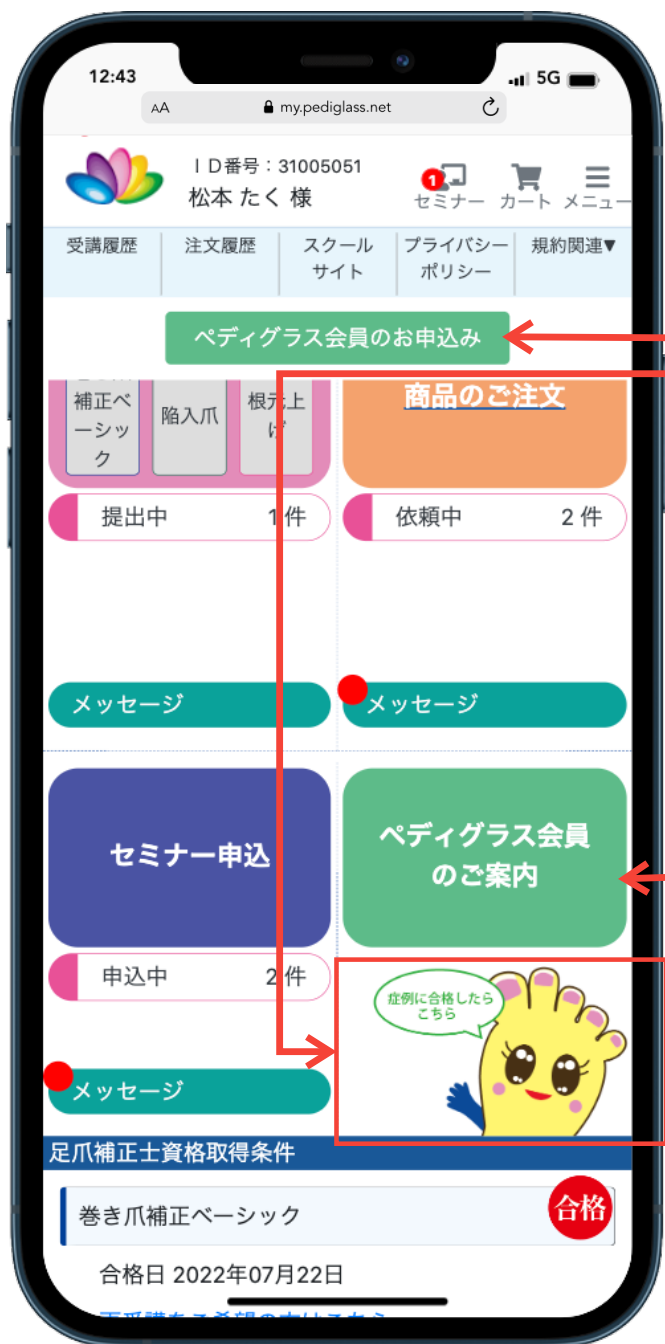
結果はこちらからご確認いただけます

こちらをクリックしますと添削された症例が閲覧できます

合格数まで達しましたら以降の症例提出はできません

# ペディグラス会員申込

## 会員申込



ペディグラス会員条件を満たしている方はこちらをクリックして申込することができます

こちらから書類をダウンロードすることができます

# ペディグラス会員申込

## 会員申込



申込流れのご案内になります。  
ご確認ください

1 こちらをクリックして進めて  
ください

# ペディグラス会員登録

## 会員登録

13:26 5G

AA my.pediglass.net

ID番号: 31005044  
山田 杏奈 様

セミナー カート メニュー

受講履歴 注文履歴 スクール サイト プライバシー ポリシー 規約関連▼

ペディグラス会員のお申込み

申込の流れ > 規約 > 登録情報 > 申込完了

**ペディグラス会員規約**

本規約は、本規約に同意の上、ペディグラス会員への入会登録をされた会員に適用されます。会員登録をする前に、本規約をよくお読みください。

なお、会員登録にあたっては、虚偽なく、正確な情報を入力してください。また、インターネットを通じての会員登録や会員情報の表示の際にかかる通信費は、お客様のご負担となります。

**第1条 会員資格**

ペディグラス会員（以下「会員」という）とは、株式会社ペディグラスの『巻き爪補正技術者』の資格

☒ このペディグラス会員規約の内容を確認して同意する

会員規約に同意いただけない場合は、『ペディグラス会員』の会員登録はできません。

戻る 次へ

内容をご確認のうえ、チェックボックスにチェックを入れ、「次へ」をクリックしてください

2 こちらをクリックして進めてください

・ 会員規約にご不明な点がございましたら、ペディグラス本部までご連絡ください



# ペディグラス会員登録

## 会員登録

12:43 5G

AA my.pediglass.net

ID番号: 31005044  
山田 杏奈様

セミナー カート メニュー

受講履歴 注文履歴 スクール サイト プライバシー ポリシー 規約関連▼

ペディグラス会員のお申込み

申込の流れ > 規約 > 登録情報 > 申込完了

会員登録は完了していません

登録情報をご確認ください。

氏名	松本 たく 様
自宅住所	大阪府大阪市阿倍野区文の里
携帯電話	090-0900-0900
勤務先	未登録
勤務先住所	未登録
勤務先TEL	未登録
メールアドレス	o91u4qre11@sute.jp
書類送付先	自宅

個人情報を編集する

戻る 上記の内容で申込

内容をご確認ください、変更が必要であれば「個人情報を編集する」ボタンをクリックし、変更します

3 こちらをクリックして進めてください

# ペディグラス会員申込

## 会員申込



4 ご確認のうえ、「上記の内容を確認しました」をクリックしてください

## 商品注文



1 「商品のご注文」をクリックしましたら、商品の一覧が表示されます

- ・ まだ一度もセミナーを受講されていない場合、商品の購入ができません

## 商品注文



2 在庫の状況により、ご希望の数量が選択が出来ない場合がございます

3 『カートに入れる』をクリックしてください  
※商品名をクリックすることで  
下図『商品詳細画面』が表示されます

・ 数量が選択できない場合、商品の在庫が不足とのことです。

## 商品注文



こちらから数量を選択し、カートに入れることができます

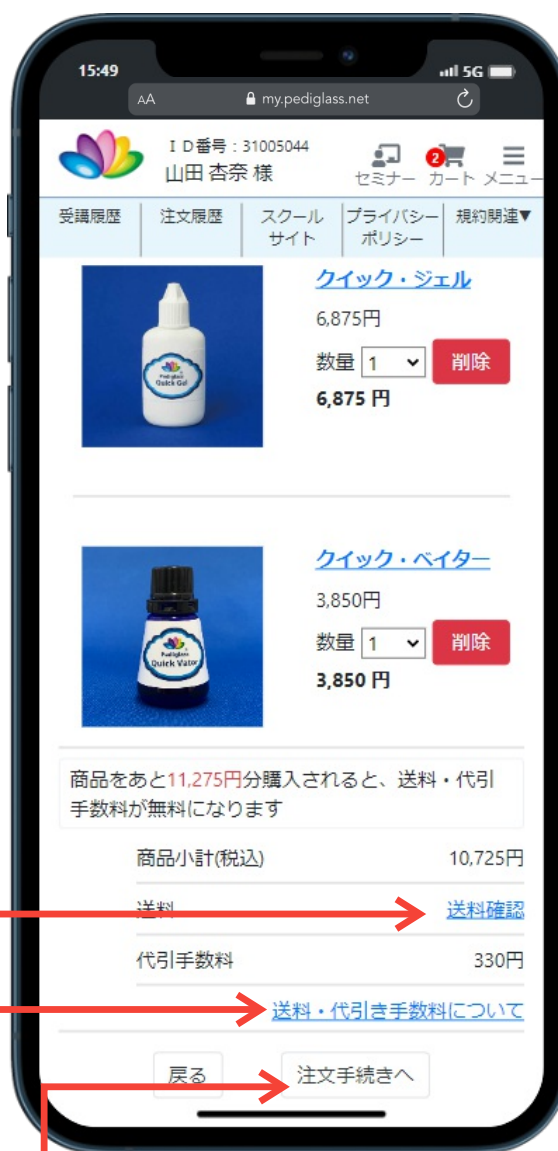
## 商品注文



4 カートに追加後、左図のような「×件の注文が登録されました」のメッセージが表示されます（メッセージは数秒で非表示になります）  
またカートに追加した商品の明細数が赤丸内の数字で表示されます

注文手続きに進む際にはこちらのカートアイコンをクリックします

## 商品注文



送料、代引き手数料についてはこちらをクリックすることで確認できます

5 商品の変更等がなければ「注文手続きへ」ボタンをクリックしてください

## 商品注文

※本部で受講した方のみお支払い方法が選択できます

※お支払い方法が代引きの場合

15:49 my.pediglass.net

I D番号: 31005044  
山田 杏奈 様

受講履歴 | 注文履歴 | スクールサイト | プライバシーポリシー | 規約開達▼

**注文手続き**

発注先  
ペディグラス本校

**お届け先**

自宅 ▼

氏名 山田 杏奈 様  
住所 〒 532-0011 大阪市淀川区西中島 花原 第2ビル1階  
TEL 06-6379-3352

**お支払方法**

☒ 代引き [送料代引き手数料について](#)  
☐ カード [クレジットカード情報の登録](#)  
未登録

**お届け希望日時**

☒ 最短でお届け  
☐ 日時を指定

配達日 [ ] 配達時間 午前中 ▼

運送会社等の事情によりご希望に添えない場合もございます。  
予めご了承ください。

戻る 確認画面へ

5 「お届け先」、「お支払い方法」をご確認ください

6 お届け日をご希望の方は「日時を指定」をクリックし、配達日、配達時間を選択してください

7 問題なければ「確認画面へ」をクリックしてください



## 商品注文

※お支払い方法がカードの場合

15:49 5G

AA my.pediglass.net

ID番号: 31005044  
山田 杏奈 様

セミナー カート メニュー

受講履歴 注文履歴 スクールサイト プライバシーポリシー 規約関連▼

お届け先  
自宅 ▼

氏名 山田 杏奈 様  
住所 〒 532-0011 大阪市淀川区西中島 花原 第2ビル1階  
TEL 06-6379-3352

お支払い方法  
☐ 代引き [送料代引き手数料について](#)  
☒ カード [クレジットカード情報の登録](#)  
未登録

お届け希望日時  
☒ 最短でお届け  
☐ 日時を指定

配達日 配達時間 午前中 ▼

運送会社様等の事情によりご希望に添えない場合もございます。  
予めご了承ください。

戻る 確認画面へ  
クレジットカード

6

「カード」を選択して、こちらからカードを登録してください

## 商品注文

※お支払い方法がカードの場合

13:26 5G

AA my.pediglass.net

ID番号: 31005044  
山田 杏奈 様

セミナー カート メニュー

クレジットカード情報登録

カード番号

カード名義人

期限  
2022 年 1 月

セキュリティコード

☒ 次回もこのカードを使用

キャンセル 登録

戻る 確認画面へ

カード番号を入力してください

カードの名義を入力してください

カードの期限を入力してください

セキュリティコードを入力してください

次回も同じカードを使用される場合は  
「次回もこのカードを使用」のチェック  
を入れてください  
不要の場合はチェックなしで登録しま  
す

登録ボタンをクリックしますと以下の画  
面が表示されます

## 商品注文



変更があれば、「変更」ボタンを押してください



8

問題なければ「購入する」をクリックしてください

## 商品注文



9 問題がなければ「OK」ボタンをクリックしてください

## 商品注文



正常に注文が完了しましたら左図の画面になります

ご注文された内容の確認につきましてはメール、またはマイページの商品メッセージにてご確認頂けます  
商品到着まで今しばらくお待ちください

## 商品注文

### 注文履歴

※本部の受講者の場合

※本部以外の受講生の場合（他スクール）



注文状況はこちらからご確認ください

# 商品注文

## 注文履歴



詳細ボタンをクリックしますと、商品の詳細画面が表示されます  
※再度詳細ボタンクリックしますと、詳細画面が非表示になります

発注書が必要な方はこちらから出力してください

・本部以外（他スクール）で受講された方で送料、代引き手数料等の内容は直接トレーナーへご確認ください

## お問い合わせ

0:00 5G

AA my.pediglass.net

ID番号: 31005044  
山田 杏奈 様

セミナー カート メニュー

受講履歴 注文履歴 スクールサイト プライバシーポリシー 規約関連▼

### お問い合わせフォーム

区分

内容

データ貼付

ファイルの選択

ファイルの選択

ファイルの選択

※1 ファイルに付き各々3MBまでのデータを添付できます。

※フォーム送信後、1分以上経っても送信完了画面に移らない場合は、「ファイルアップロードの失敗」もしくは「ネットワークの切断」等の理由が考えられます。お手数をおかけしますが、再度ご送信をお願いいたします。

戻る 送信する

システム利用について、ご不明な点がございましたらシステムからお問い合わせすることができます

1 「区分」を選択してください

2 「内容」を入力してください

3 参考資料等がございましたら、こちらからアップロードできます

- ・ 区分は「セミナー」、「商品」、「会員」、「システム（操作方法）」の4種類があります
- ・ ファイルのアップロードは最大で3つまでになります